

後期研修 E 領域別研修(事例) 士会『承認』症例検討会 実施マニュアル (開催者[座長]用) —第1版—

作成者	公益社団法人日本理学療法士協会
作成日	2021年6月30日
最終更新日	2021年9月30日

現在「新・包括的会員管理システム（新たなマイページ）」は構築中につき、本マニュアルも完成版ではありません。今後のシステム構築状況により、今後マイページ内の画面表示等が変更となる場合があります。

目次

1. 後期研修 E 領域別研修（事例）	3
2. 開催要件等	4
2.1 開催要件	4
2.2 オンライン形式開催条件	4
2.3 注意事項	5
3. 開催の流れ	6
3.1 開催概要図	6
3.2 開催申請	6
3.3 開催申請が「承認」された場合	10
3.4 開催申請が「否認」された場合	14
3.5 中止申請	14
4. 開催にあたっての注意事項	15
5. 履修登録	16
6. FAQ	20
7. 問い合わせ先	22

1. 後期研修 E 領域別研修（事例）

- ・後期研修 E 領域別研修（事例）とは、症例検討会を指し、「士会主催症例検討会」と「士会承認症例検討会」の2区分に分かれます。
- ・「士会承認症例検討会」とは、施設内での症例検討会を指し、開催者である座長が都道府県理学療法士会に事前に開催申請し承認されることで、開催が認められます。
- ・本運用マニュアルは、開催申請を行う座長用です。開催申請を受け付ける都道府県理学療法士会用は別マニュアルにて示します。

【後期研修 E 領域別研修（事例）講義テーマ 詳細】

講義名	講義テーマ
E 領域別研修（事例）	E-1：神経系理学療法学
	E-2：運動器系理学療法学
	E-3：内部障害系理学療法学

※上記テーマは後期研修のカリキュラムとして定められているものです。

2. 開催要件等

2.1 開催要件

★以下すべての要件を満たす必要があります。

★本要件以外に、士会が独自に追加要件等を定めている場合があります。追加要件の有無や内容は士会ごとに異なりますので、必ず事前に確認してください。

1. 開催者である座長が事前に所属する士会に申請し、承認を受けること。
※開催内容が要件を満たしていても、承認を得ていないものは対象外
2. 必ず選択する講義テーマ（後期研修 E1～E3）に応じた内容で開催すること。
3. 1 症例ごとに発表者、聴講者の履修管理ができること。
4. 1 回あたりの開催時間は、可能な限り推奨時間（30 分以上）で開催すること。
5. 1 症例の発表（質疑応答を含む）時間は、可能な限り推奨時間（30 分以上）で開催すること。
6. 座長は「登録理学療法士」であること。

※休会者および会員権利停止者は登録理学療法士であっても対象外

7. 履修コマ数は「1 回の発表で 1 コマ」「1 回の聴講で 1／3 コマ（3 回の聴講で 1 コマ）」とすること。
8. 参加費を徴収しない（無料で開催する）こと。
9. WEB システム等を利用したオンライン開催も座長の判断により可能とするが、次項のオンライン形式開催条件や注意事項に十分留意すること。

2.2 オンライン形式開催条件

★以下すべての要件を満たすこと

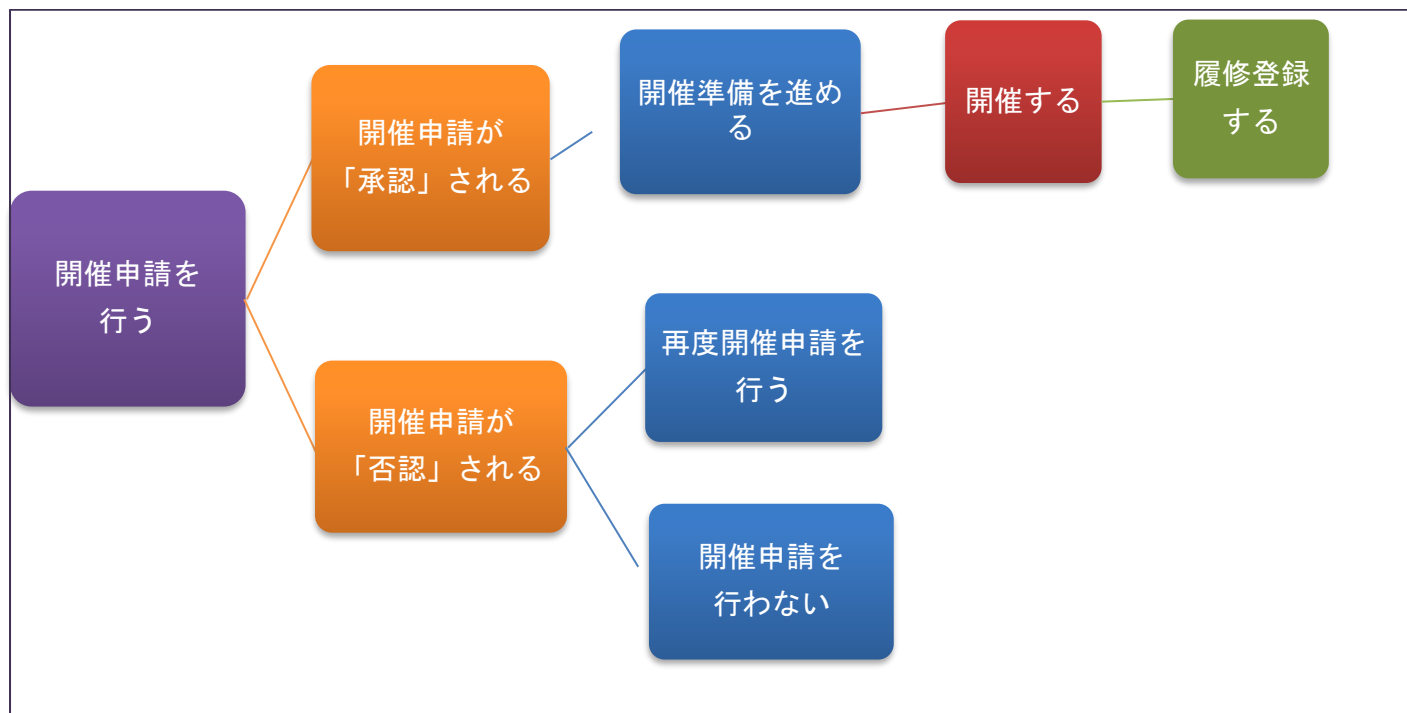
1. 参加（聴講・発表）者の管理ができること。
2. 双方向により質疑応答等の疎通が可能であること。

2.3 注意事項

- ・開催規模（聴講・発表者数）に定めはありません。
- ・1回あたりの発表症例数に定めはありません。
- ・症例検討会当日に聴講・発表するものであり、当日の様子を録画し、後日視聴することで聴講とは認められません。
- ・履修は認められませんが、非会員（休会中を含む）を聴講・発表可能とするか否かは、座長が決定できます。
- ・開催施設は座長が勤務する所属施設でなくとも構いません。
- ・開催施設以外の会員の参加も可能です。座長が決定できます。
- ・年会費を所定の期日までにご入金されない場合、会員権利は停止します。座長としての要件を満たさなくなりますので、ご注意ください。

3. 開催の流れ

3.1 開催概要図



3.2 開催申請

- ・座長は自身のマイページから申請を行います。座長のみ申請が可能であり、マイページ以外からの申請はできません。
- ・申請は「事前申請」に限ります。開催日前日までであれば、マイページからは申請可能です。ただし、士会において申請期日を独自に設けている場合があります。その場合、マイページ上から申請可能でも、実際には申請期日超過等にて否認される場合があります。予めご確認の上、ご申請ください。
- ・1申請で複数の症例検討会を同時申請はできません。1開催ごとに申請してください。
- ・申請は開催施設の所在地を問わず、座長が所属する士会へ届きます。
- ・申請の「承認」「否認」を問わず、必ず通知メールが座長に届きます。また、マイページからも申請の承認状況（申請中、承認、否認）が確認できます。
- ・開催申請を承認するか否かの判断、可否決定までの過程や期間等については、士会ごとに決められていますので、士会によって運用や判断基準に違いが生じることがあります。

【開催申請手順】

(1) マイページトップ画面から「生涯学習管理」を押下します。



公益社団法人 日本理学療法士協会
会員専用サイト
 the Japanese Physical Therapy Association

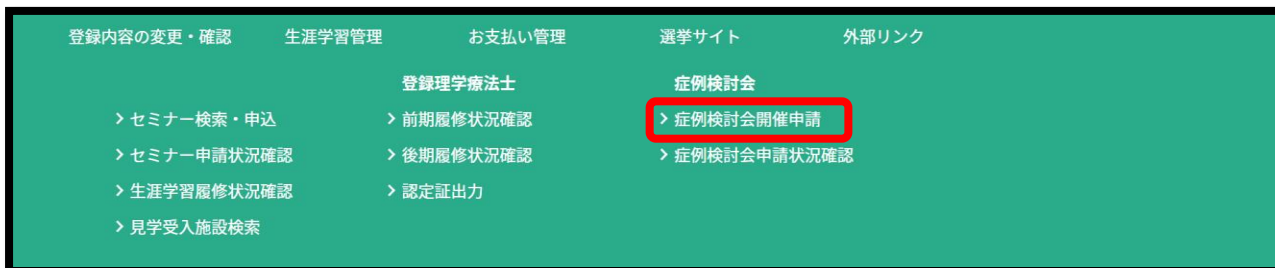
20100002 登録理学療法士 テスト 様 ログアウト

[登録内容の変更・確認](#)
[生涯学習管理](#)
[お支払い管理](#)
[選挙サイト](#)
[外部リンク](#)

> 0件の重要なお知らせがあります

重要なお知らせ

(2) 「症例検討会開催申請」を押下します。



[登録内容の変更・確認](#)
[生涯学習管理](#)
[お支払い管理](#)
[選挙サイト](#)
[外部リンク](#)

登録理学療法士
 症例検討会

> セミナー検索・申込
 > セミナー申請状況確認
 > 生涯学習履修状況確認
 > 見学受入施設検索

> 前期履修状況確認
 > 後期履修状況確認
 > 認定証出力

> 症例検討会開催申請
 > 症例検討会申請状況確認

(3) 必要事項を入力し、「次へ」を選択します。



症例検討会申請 入力

セミナー情報

主催者会員番号	20100002
主催者	登録理学療法士 テスト
セミナー区分	症例検討会
セミナー名称 *	<input type="text"/>
セミナー概要	<input type="text"/>
会場名	<input type="text"/>

講義情報

講義名 *	<input type="text"/>
講義内容	<div></div>
開催日時(開始) *	<input type="text"/> 年 <input type="text"/> 月 <input type="text"/> 日 <input type="text"/> 時 <input type="text"/> 分
開催日時(終了) *	<input type="text"/> 年 <input type="text"/> 月 <input type="text"/> 日 <input type="text"/> 時 <input type="text"/> 分
講義テーマ *	<input type="radio"/> E-1 神経系理学療法学 <input type="radio"/> E-2 運動器障害系理学療法学 <input type="radio"/> E-3 内部障害系理学療法学

セミナー名称と講義名は同一で可

次へ

(4) 申請内容を確認します。相違がないことを確認し「次へ」を押下します。

症例検討会申請確認

セミナー情報

主催者会員番号	20100002
主催者	登録理学療法士 テスト
セミナー区分	症例検討会

講義情報

講義名	呼吸疾患の理学療法
講義内容	
開催日時	2022年06月05日 10:00 ~ 2022年06月05日 12:00
講義テーマ	E-3 内部障害系理学療法学

戻る

次へ

(5) 開催申請は完了です。

症例検討会登録完了

症例検討会の申請が完了しました。

士会にて申請内容の確認後、承認または否認のメールが届きますので、しばらくお待ちください。
 申請確認には7営業日程度かかる場合がございます。
 申請状況については、マイページ内の「症例検討会申請状況確認」画面でご自身でも確認可能です。

[申請状況確認へ戻る](#)

【開催申請状況確認手順】 ※開催申請後に申請がどの段階であるか確認する際に使用します。

(1) マイページトップ画面から「生涯学習管理」を押下します。


 公益社団法人 日本理学療法士協会
会員専用サイト
the Japanese Physical Therapy Association

20100002 登録理学療法士 テスト 様 [ログアウト](#)

[登録内容の変更・確認](#)
[生涯学習管理](#)
[お支払い管理](#)
[選挙サイト](#)
[外部リンク](#)

> 0件の重要なお知らせがあります

重要なお知らせ

(2) 「症例検討会申請状況確認」を押下します。

[登録内容の変更・確認](#)
[生涯学習管理](#)
[お支払い管理](#)
[選挙サイト](#)
[外部リンク](#)

登録理学療法士

- > セミナー検索・申込
- > セミナー申請状況確認
- > 生涯学習履修状況確認
- > 見学受入施設検索

症例検討会

- > 症例検討会開催申請
- > 症例検討会申請状況確認

(3) 「承認／否認」欄にて申請状況を確認します。

症例検討会申請状況確認			
セミナーID	セミナー名称	開催日時	承認/否認
100104	テスト	2021年04月30日 10:00 ～ 2021年04月30日 12:00	申請中 詳細
100108	呼吸疾患の理学療法	2022年06月05日 10:00 ～ 2022年06月05日 12:00	承認 詳細
100109	運動器疾患に関する症例検討会	2022年04月25日 14:00 ～ 2022年04月25日 17:00	否認 詳細

※申請中：都道府県理学療法士会にて申請内容を確認中です。

※承認：都道府県理学療法士会にて「承認」されています。

※否認：都道府県理学療法士会にて「否認」されています。

3.3 開催申請が「承認」された場合

- ・開催に向けて準備を進めてください。
- ・開催までの準備方法については、士会で独自要件を定めている場合を除き、決まりはありません。
- ・座長のマイページから聴講者受付用のQRコードが取得できます。当日、対面の受付時にQRコードを印刷もしくは自身のスマートフォン等で表示させ、聴講者が読み取ることで、開催後の履修登録が簡略化できます。
- ・迅速かつ正確な履修登録のため、読み取りが可能な対象者へはQRコード受付を推奨します。

	参加形式	申込方法	当日受付方法
聴講者	対面	座長任意の方法で聴講者を募集する。	QRコードで受付する。 ※上記対応不可の場合は座長任意の方法
	オンライン		座長任意の方法で当日の聴講を確認・管理する。
発表者	対面	座長任意の方法で発表者を募集、選定する。	QRコード、または、座長任意の方法で受付する。
	オンライン		座長任意の方法で当日の発表を確認・管理する。

【QRコードの概要】

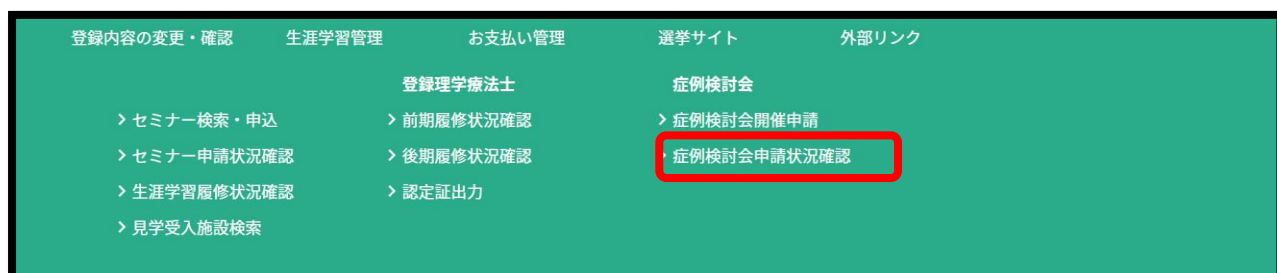
現在、調整中につき、今後更新予定

【QR コードの表示手順】

(1) マイページトップ画面から「生涯学習管理」を押下します。



(2) 「症例検討会申請状況確認」を押下します。



(3) 「承認」された症例検討会の「詳細」ボタンを押下します。



(4) 「QRコード」を押下します。

症例検討会申請情報確認

QRコード

履修情報登録

セミナー情報

主催者会員番号	20100002
セミナー番号	100108
主催者	登録理学療法士 テスト

(5) 画面上に表示された QR コードを使用します。

セミナー番号 100108

セミナー名称 呼吸疾患の理学療法
 講義名 呼吸疾患の理学療法



3.4 開催申請が「否認」された場合

- ・ 開催が「否認」された場合、何らかの要件を満たしていない可能性があります。
- ・ 否認メール内に否認理由の記載がありますのでご確認ください。記載のない時は士会へ直接お問い合わせください。
- ・ 否認理由および開催要件を十分に確認し、再度申請が行うか否かをご検討ください。

3.5 中止申請

- ・ 下記に該当する場合、座長は承認を受けた士会へ「中止申請」を行います。「中止申請」を受理した士会が承認作業を行います。

【該当事由】

- ①何らかの事情で承認を受けた症例検討会を中止する場合
- ②申請内容のうち、承認後に「変更不可」項目に変更があった場合（※変更不可項目は検討中）

【中止申請方法】

- ・ 座長は自身のマイページから必ず「開催中止」申請を行ってください。
- ・ 士会で「中止申請」の承認作業が完了するまでは、再度開催申請をすることはできません。承認が完了するとメールが届きます。

【開催中止申請手順】

現在、画面構築中につき、今後更新予定

4. 開催にあたっての注意事項

1) 全般的な事項

- ・セッション開始前までに、余裕をもって受付を開始すること。参加者へも余裕をもった入室を行うよう周知すること。
- ・担当セッションの進行は予定時間内に終了できるようにすること。
- ・建設的なディスカッションが行えるようなコメントや質問を積極的に取り入れること。
- ・発表者に、基本情報および症例の画像・動画に関しては、個人が特定できないように配慮することを周知すること。

2) オンライン開催（対面併用を含む）に関する事項

- ・有線接続またはWi-Fi（公共施設等の無料Wi-Fi等を除く）接続等は問わないが、使用するWEBシステムの推奨環境を提示する等、安定したインターネット環境を用意するよう周知すること。
- ・WEBシステムへログインする際に名前欄に会員番号や氏名の入力を求める等、座長が入退室管理のための参加状況を把握しやすい工夫を行うこと。
- ・基本的にはカメラをオンにして聴講するよう周知すること。
- ・スライドを画面共有するなど、オンライン参加の聴講者にも発表内容が理解できるように努めること。
- ・他者の発表、発言中はマイクをオフ（ミュート）にするように周知すること。
- ・参加形式問わず質問は可能である旨を周知すること。双方向性が担保されていればその方法は主催者・座長が定めるものとする。

※上記は一例であり、開催方針等に沿って、参加者に周知を行うこと。

5. 履修登録

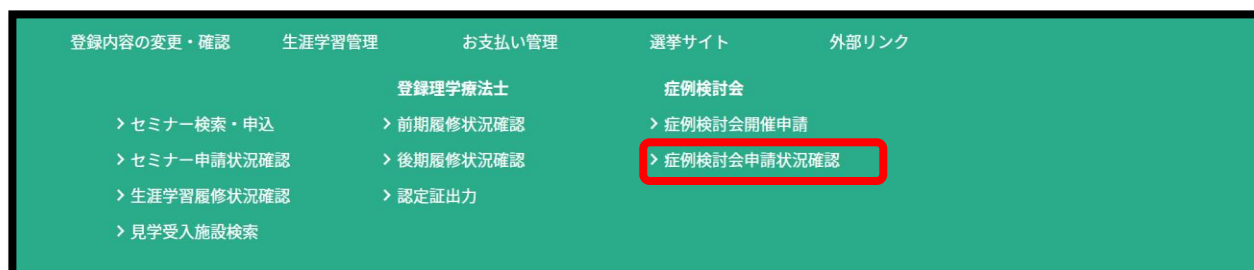
- ・履修登録は座長が行います。開催後、速やかに履修登録を行ってください。
- ・履修登録は1度のみ可能です。全員分をまとめて行ってください。
- ・登録後に内容を追加・修正することはできません。誤りがないか十分にご確認の上、登録を行ってください。誤りがあった場合、対象会員の履修状況に重大な影響を及ぼす可能性があります。（例：前期または後期研修修了〔登録理学療法士取得〕の取消等）
- ・万が一、誤った登録を行った場合、受講者本人および承認を受けた士会へ速やかに連絡してください。

【履修登録手順】

（１）マイページトップ画面から「生涯学習管理」を押下します。



（２）「症例検討会申請状況確認」を押下します。



(3) 履修登録を行いたい症例検討会の「詳細」を押下します。

症例検討会申請状況確認				
セミナーID	セミナー名称	開催日時	承認/否認	
100104	テスト	2021年04月30日 10:00 ~ 2021年04月30日 12:00	申請中	詳細
100108	呼吸疾患の理学療法	2022年06月05日 10:00 ~ 2022年06月05日 12:00	承認	詳細
100109	運動器疾患に関する症例検討会	2022年04月25日 14:00 ~ 2022年04月25日 17:00	否認	詳細

(4) 「履修情報登録」を押下します。

症例検討会申請情報確認

QRコード
 [履修情報登録](#)

セミナー情報

主催者会員番号	20100002
セミナー番号	100108
主催者	登録理学療法士 テスト

(5) 【QR コードで受付の場合】

聴講者：自動的に「履修者一覧」に反映されます。

発表者：自動的に「履修者一覧」に反映されますが、区分が「聴講者」になっているため、
必ず「発表者」に選択し直してください。

【QR コード以外で受付の場合】

対象者の「会員番号」および「氏名（フリガナ）」を入力し、「検索して追加」を選択します。
 該当者がいた場合に「履修者一覧」に追加されます。

※会員番号：数字8桁 ※氏名（フリガナ）：全角カタカナで入力

履修情報登録

会員検索

会員番号	*	<input type="text"/>	半角数字
氏名(フリガナ)	*	(セイ) <input type="text"/>	(メイ) <input type="text"/>

[検索して追加](#)

履修者一覧

会員番号	氏名	区分	
2000001	テスト 太郎	発表者 ▼	削除
2000002	テスト 次郎	聴講者 ▼	削除

[戻る](#)
[次へ](#)

※該当者がいない場合、下記のとおり表示されます。会員登録情報と会員番号や氏名が相違していないか、再度参加者の情報を確認してください。

会員検索

会員番号	*	<input type="text" value="12345678"/>	(半角数字)
氏名 (フリガナ)	*	(セイ) <input type="text" value="リガク"/>	(メイ) <input type="text" value="タロウ"/>

入力した条件に該当する会員が存在しません。

- (6) 区分から「発表者」もしくは「聴講者」を選び、「次へ」を押下してください。
 ※「発表者」と「聴講者」では、履修コマ数が異なります！選択誤りにご注意ください！

履修者一覧

会員番号	氏名	区分	
2000001	テスト 太郎	発表者 ▼	削除
2000002	テスト 次郎	聴講者 ▼	削除

[戻る](#)
[次へ](#)

- (7) 履修登録内容に相違がないか確認し、「次へ」を押下してください。

※登録は1開催につき1度限り、追加・修正はできません！十分にご確認ください！

履修情報登録更新確認

履修者一覧

会員番号	氏名	区分
2000001	テスト 太郎	発表者
2000002	テスト 次郎	聴講者

[戻る](#)
[次へ](#)

- (8) 履修登録が完了しました。

履修情報登録更新完了

履修情報の登録更新が完了しました。

[HOMEへ戻る](#)

【登録した履修内容の確認手順】

現在、画面構築中につき、今後更新予定

6. FAQ

Q：職場内で業務の一環として開催する症例検討会も対象になるのですか。

A：対象となります。業務の一環であるか否かは問いません。

Q：症例検討会には休会中や非会員でも参加可能とあります。他職種も参加してよいのですか。

A：参加者の職種は不問です。

Q：講義テーマが3テーマ（神経系理学療法学、運動器系理学療法学、内部障害系理学療法学）あります。症例検討会で取り扱う具体的な症例内容に関する決まりはあるのですか。

A：士会が独自に要件を設けていない限り、決まりはありません

Q：士会独自の要件があるか否かはどのように確認するのですか。

A：まずはご自身が所属する士会のHPをご確認ください。ご案内が見当たらない場合は、直接士会へお問い合わせください。

Q：座長の代理として座長以外の担当者が開催申請することはできますか。

A：座長のマイページからのみ申請が可能ですので、代理者が申請を代行することはできません。

Q：雇用関係にない近隣の施設から、施設内で開催する症例検討会の座長依頼がありました。開催内容が要件を満たしていれば、申請はできますか。

A：申請可能です。雇用関係は不問のため、開催施設が勤務施設以外でも申請は可能です。

Q：開催申請を行いました可否メールが届きました。なぜ否認されたのですか。

A：否認メールに否認理由が記載されているか確認してください。記載のない場合や記載事項に不明な点等がある場合、直接士会にお問い合わせください。

Q：士会から開催承認を受けました。参加者の募集方法や連絡方法に決まりはあるのですか。

A：決まりはありません。ただし、マイページを介した募集受付はできませんので、それ以外の方法（座長の判断で可）で参加者を集め、開催までの準備を進めてください。

Q：士会から開催承認を受けました。申請内容に変更が生じたときはどのように対応すればよいのですか。

A：申請内容は、士会の承認後に変更可能な項目と変更不可能な項目があり、対応方法が異なります。

【変更可】座長のマイページから情報更新が可能です。

【変更不可】中止申請を行い、再申請が必要です。

Q：参加費は無料とのことですが、開催施設以外の理学療法士が参加するときも同様の扱いですか。

A：その通りです。参加者は全員無料です。

Q：履修登録は参加者全員分をまとめて行う必要があるのですか。

A：1度限りの登録となりますので、全員分まとめて行ってください。1度登録した後に、追加や修正はできません。誤りがないか十分にご確認ください。

7. 問い合わせ先

下記お問い合わせフォームより、必要事項をご記載の上、お問い合わせください。

<https://www.japanpt.or.jp/inquiry/contact/formeducation/>



↑ QRコードからもアクセス可

公益社団法人日本理学療法士協会 事務局 教育推進課